






Programmer le mouvement du cart avec la pédale :

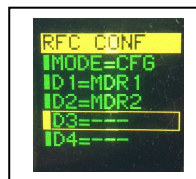
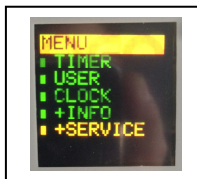
1. Aller dans le menu service en appuyant sur le bouton  et le maintenir enfoncé environ 2 secondes, jusqu'à l'affichage suivant :



Appuyer ensuite sur le bouton  dans les 3 secondes


2. Depuis ce menu allez dans SERVICE / CONFIG / RFC MODE / D3

Rechercher « MDR3 » à l'aide de la touche 



3. Vous devez maintenant avoir l'écran suivant



Revenez à l'écran d'accueil en appuyant 4 fois sur la flèche de gauche 

4. Utilisation

